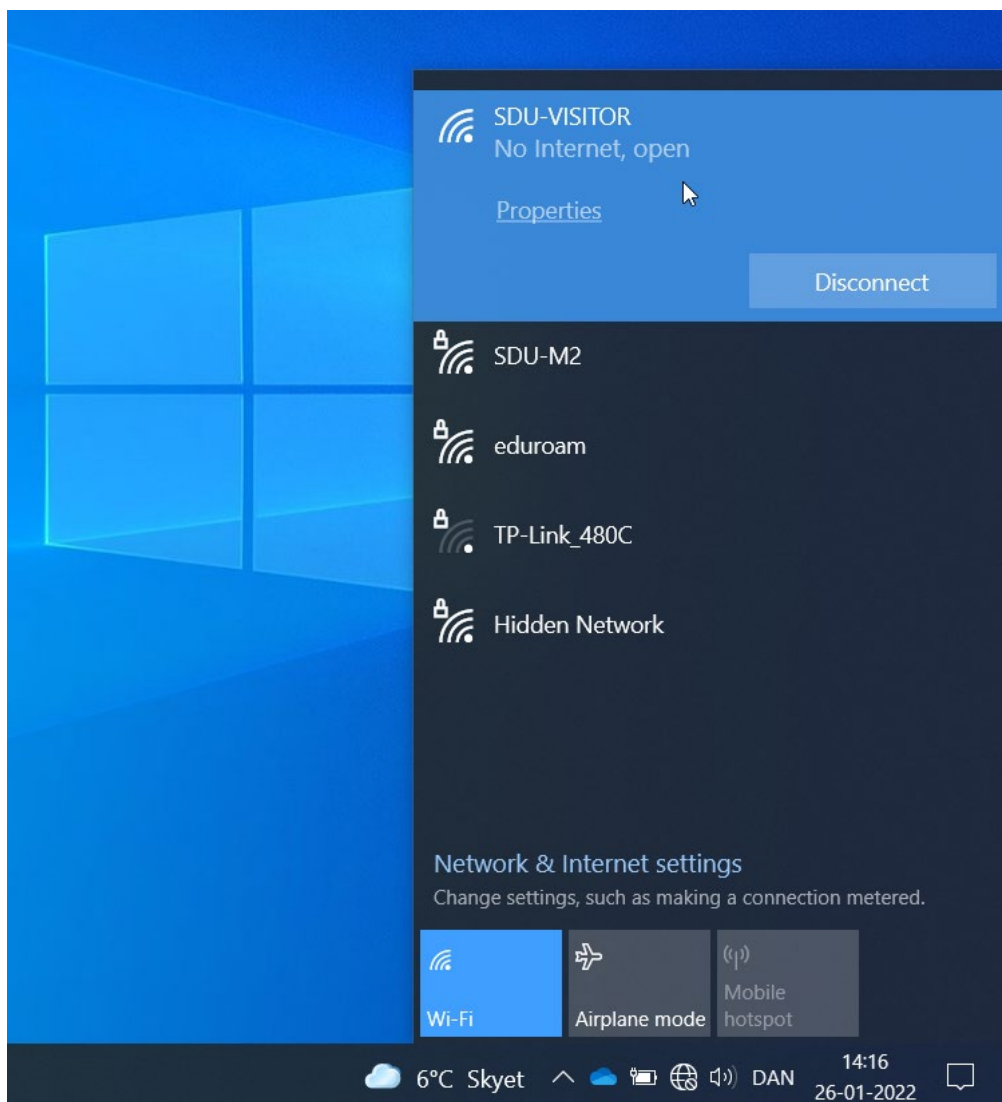


Brug af trådløst gæstenetværk på SDU

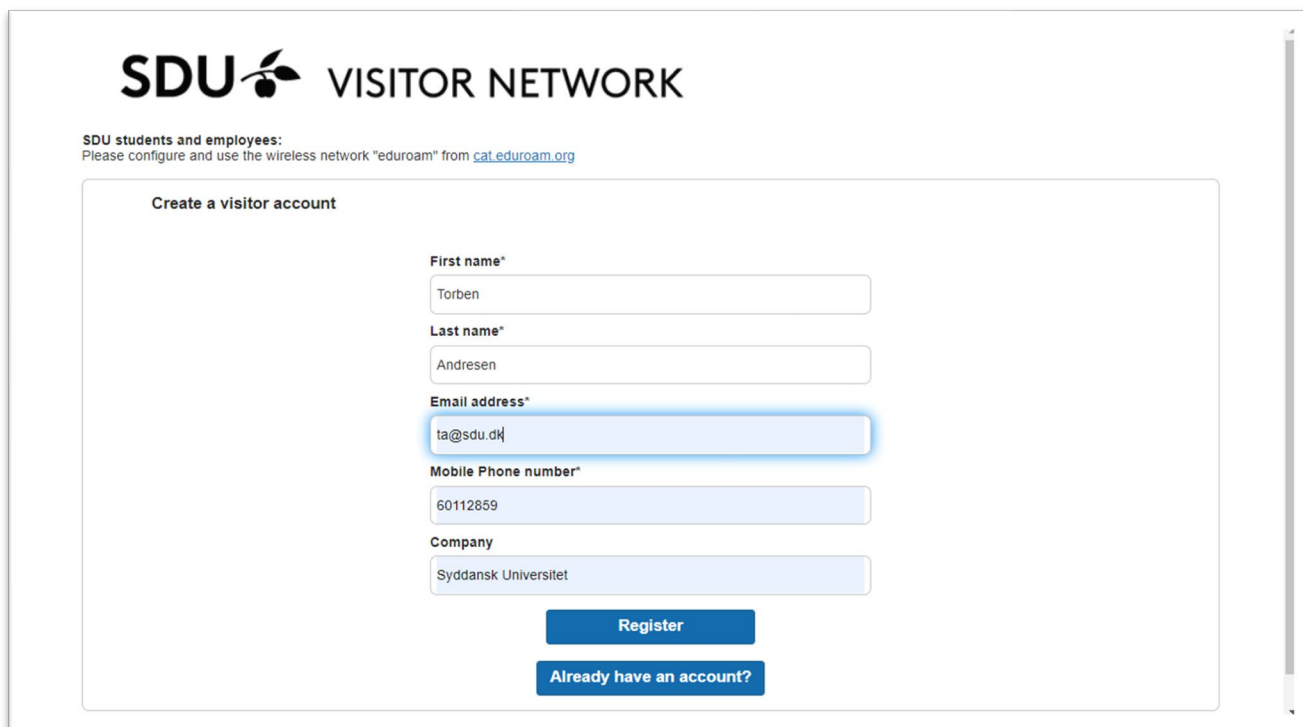
For at benytte det trådløse gæstenetværk på SDU, skal du først registrere dit navn og mobilnummer i systemet, hvorefter du får tilsendt et brugernavn og en adgangskode på din mobiltelefon. Ved at indtaste brugernavn og adgangskode får du adgang til internettet i 24 timer. Skal du bruge net forbindelsen over flere dage, skal du registrere dig hver dag.


1) Tilslut din PC eller Mac til SSID'et: SDU-VISITOR.



Herved starter en browser med nogle felter, du skal udfylde.

2) Indtast dit Fornavn, Efternavn, email adresse, mobilnummer og firmanavn.



SDU  **VISITOR NETWORK**

SDU students and employees:
Please configure and use the wireless network "eduroam" from cat.eduroam.org

Create a visitor account

First name*

Last name*

Email address*

Mobile Phone number*

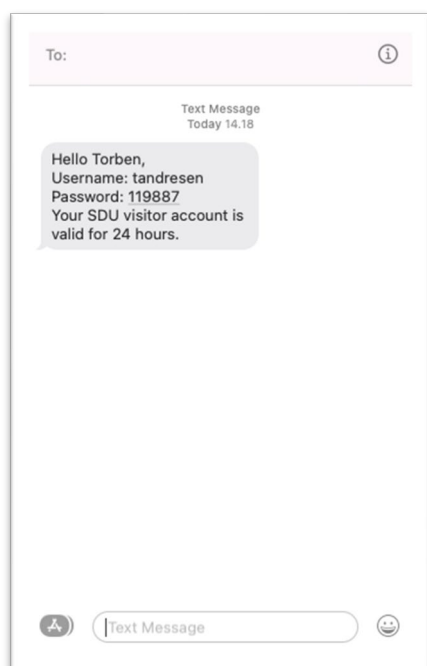
Company

Register

Already have an account?

3) Klik på "Register"

Du modtager nu en SMS på din mobiltelefon med brugernavn og adgangskode




To: ⓘ

Text Message
Today 14:18

Hello Torben,
Username: tandresen
Password: 119887
Your SDU visitor account is
valid for 24 hours.

Text Message

4) Klik på "Sign On"

 VISITOR NETWORK

tandresen i

Account Created

Use the following information to sign on to the network

Username: tandresen

First name: Torben

Last name: Andresen


Email: ta@sdu.dk

Phone: 60112859

Company: Syddansk Universitet

Sign On

5) Indtast det brugernavn og den adgangskode du modtog i en SMS, og klik på "Sign On"

 VISITOR NETWORK

Please sign on with your visitor credentials

Visitor username:

tandresen

Visitor password:

Reset Password

.....

Sign On

[Don't have an account?](#)

Access for SDU students and employees:

Please configure and use the wireless network "eduroam" from cat.eduroam.org

Acceptable Use Policy
Please read the Acceptable Use Policy

Guidelines on the usage of IT-systems at the University of Southern Denmark

This document is a brief summary of the guidelines for good IT-behaviour, as the University expects from all its users, together with information on the sanctions in case of misuse. The detailed guidelines and rules are found in



- IT-sikkerhedshåndbog for SDU;
- Personalepolitiske retningslinier;
- Regler om disciplinære foranstaltninger overfor de studerende ved Syddansk Universitet;
- Regelsættet for SDU's web-system;

(unfortunately the above mentioned documents are only available in Danish for the moment) and in national and

Accept

Decline

7) Klik på "Accept". Du har nu adgang til at bruge netværk og Internet i 24 timer.



Uddannelse
Forskning
Nyheder
Samarbejde
Bibliotek
Om
Søg
Log ind
English
Menu

Åbent Hus i februar

på Syddansk Universitet

MødSDU

Til Åbent Hus kan du møde studerende og undervisere fra alle SDU's uddannelser. De er klar til at fortælle om deres uddannelser og om studielivet på SDU. I 2022 foregår det både fysisk og online, og vi er lige så klar som altid til at vise dig dine muligheder på SDU.

Det genererede brugernavn/kodeord er gyldigt i 24 timer og kan bruge på flere enheder, men hvis enheden har været koblet fra SDU-VISITOR i mere end fem minutter skal der logges på igen (tryk på "Already have an account?" på registreringssiden)

For SDU-brugere er det ikke nødvendigt at registrere sig, men det er muligt at logge ind med sin SDU e-mail og kodeord (tryk på "Already have an account?")